

# Manual de Usuario

Enero 2023

**ANTIGUOS ALUMNOS**

**ESTUDIANTES**

1. Acceso
2. Buscar ofertas de prácticas
3. Buscar Ofertas de empleo
4. Propuesta de prácticas
5. Mis candidaturas
6. Mis Prácticas
7. Encuestas
8. Mi CV

# 1. Acceso

Los estudiantes y los antiguos alumnos de Comillas disponen de usuario y contraseña propios para acceso a los servicios y sistemas de la Universidad.

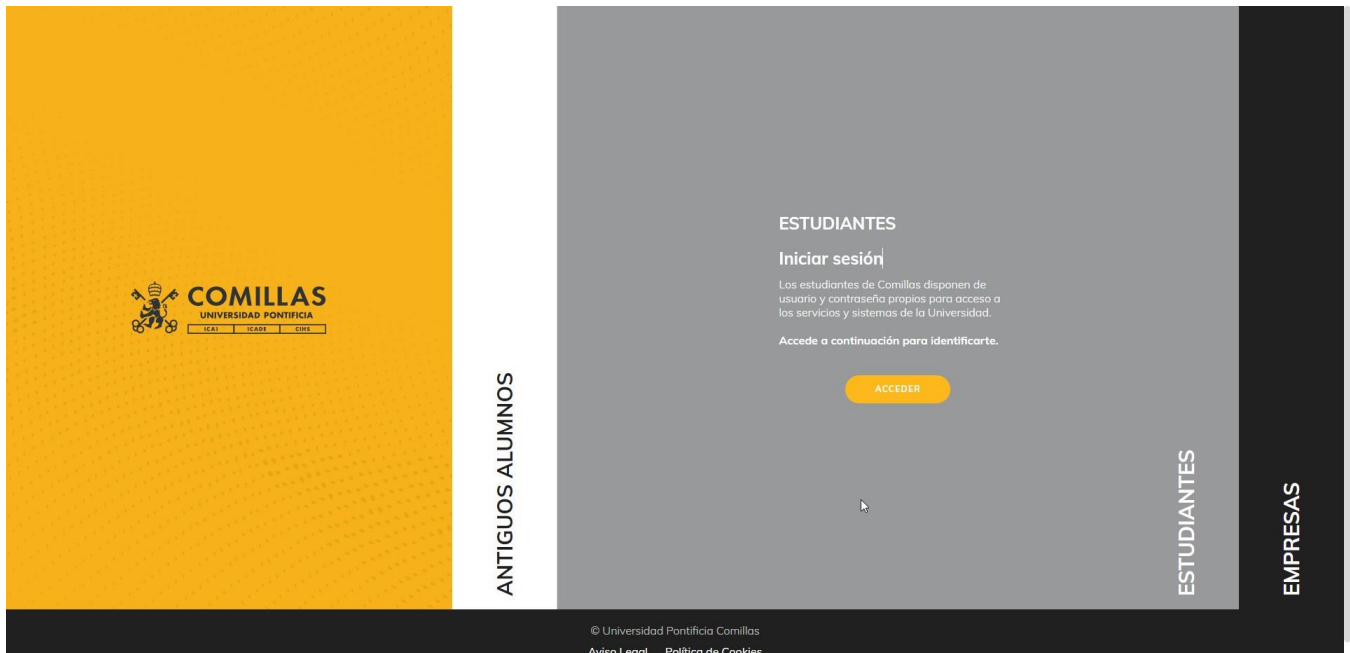
Dependiendo si estás cursando una titulación, o eres alumni o cursas el último curso de tu titulación, tendrás diferentes opciones en el menú.



# 1. Acceso

## ¿Cómo acceder?

Para acceder al portal de estudiantes/antiguos alumnos debes acceder por medio de esta url al apartado correspondiente: <https://www.comillas.edu/ope/acceso-candidatos>



A continuación te pedirá que accedas con las credenciales de la universidad.

# 1. Acceso

## ¿Qué información encontrarás después de acceder?

En la Home del portal de estudiantes/antiguos alumnos podrás ver el resumen de las últimas ofertas de prácticas y ofertas de ejemplo y con acceso a “Ver todas” desde la misma pantalla. En caso que tengas Encuestas Pendientes o Avisos o comunicaciones de la Universidad también podrás verlo cuando accedas al portal.

**COMILLAS**  
UNIVERSIDAD PONTIFICIA

Hola, Nombre Apellido Apellido

Bienvenid@

ÚLTIMAS OFERTAS DE PRÁCTICAS   ÚLTIMAS OFERTAS DE EMPLEO

NATRA MIDCO, S.L.	16/01/2023
Prácticas Area Sostenibilidad - Natra	Madrid
ECO ENGINEERING SOLUTIONS S.L.	19/01/2022
Prácticas en Eficiencia Energética	Madrid
EDP RENOVAVEIS, S.A.	17/11/2022
EDP Trainee Program 7.0	Madrid
AZORA CAPITAL, S.L.	13/10/2022
Beca ingeniería desarrollo y construcción, y gestión explotación – energías renovables e infraestructura	Madrid

VER TODAS →

COMUNICACIONES

14/07/2022  
Aviso importante: Empezar el foro de empleo 2023. ¡No te lo pierdas!

**Encuestas Pendientes**

No hay encuestas disponibles

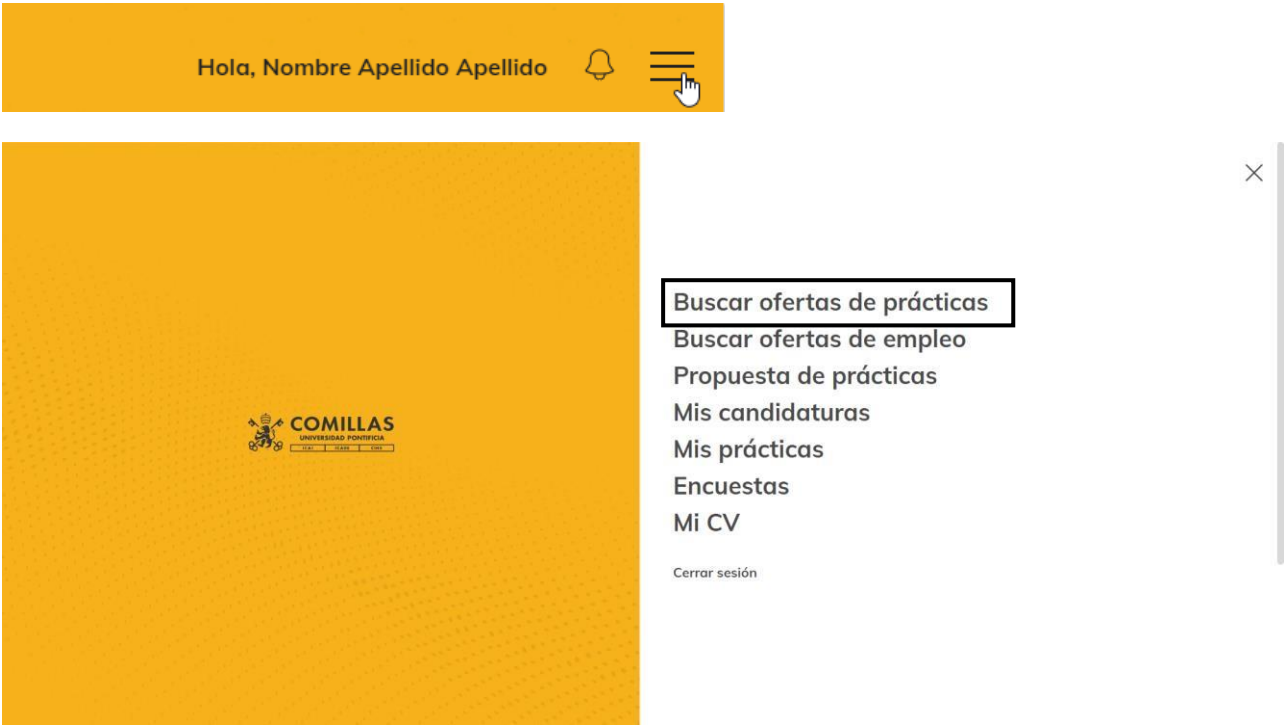
© Universidad Pontificia Comillas  
Aviso Legal   Política de Cookies

A tu derecha encontrarás tu nombre y apellidos, acceso a tus notificaciones y al menú principal del portal de estudiante.

# 2. Buscar ofertas de prácticas

## ¿Cómo acceder?

Para acceder al listado de ofertas de prácticas, debes seleccionar desde el menú la opción Buscar Ofertas de prácticas.



## 2. Buscar ofertas de prácticas

### ¿Cómo buscar las ofertas?

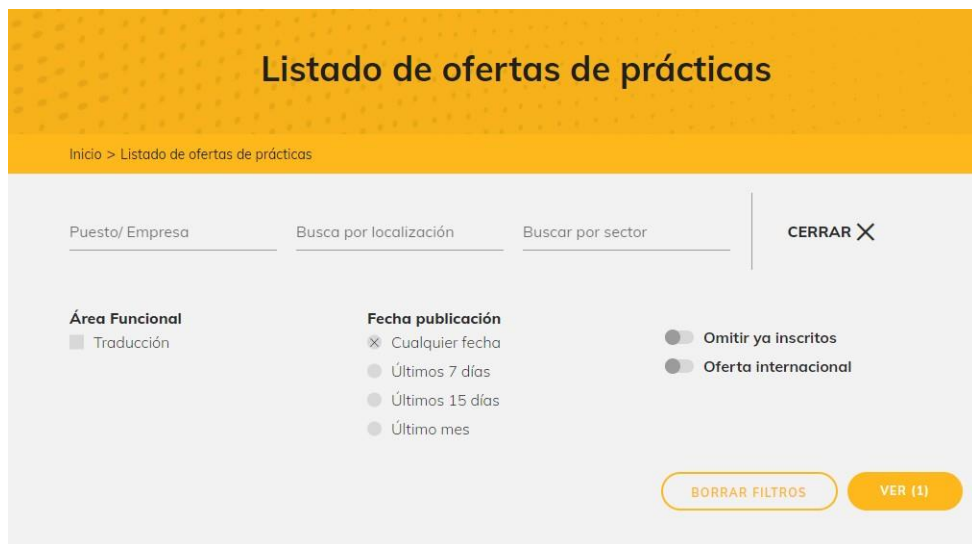
Al acceder a la opción del menú te aparecerá un listado de todas las ofertas y en la parte superior podrás buscar por puesto o empresa, por localización y por sector o bien realizar una búsqueda por medio del Filtro Avanzado.



### ¿Cómo utilizar el filtro avanzado?

Al seleccionar la opción se desplegará nuevas opciones de filtro (Área Funcional, Fecha de publicación y checks para omitir ofertas ya inscritas o incluir o descartar ofertas Internacionales).

Después de seleccionar los filtros utilizar el botón “Ver” y se actualizará el listado de Ofertas.



# 2. Buscar ofertas de prácticas

## ¿Cómo ver los detalles de una oferta?

Seleccionando la oferta, podrás ver todos los detalles de la misma.

Se han encontrado 1 oferta

APRENDER INGLÉS JUGANDO CON.

English Teach

English Teach

CONTRATO FIJO

10/01/2023

Madrid

INSCRIBIRME

Podrás consultar datos como el número de plazas, tipo de contrato, para que estudiantes está dirigido, modalidad, descripción del puesto, estudios obligatorios y documentos requeridos.

Inicio > Listado de ofertas de prácticas > English Teach

< Volver

APRENDER INGLÉS JUGANDO CON.

English Teach

10/01/2023

Madrid

NÚMERO DE PLAZAS

1

EXPERIENCIA

sin experiencia

FECHA DE INICIO

30/01/2023

FECHA DE FIN

31/08/2023

TIPO DE CONTRATO

PAÍS

España

POBLACIÓN/PROVINCIA

Madrid/Madrid

SECTOR

Actividades de Sanidad

ÁREA FUNCIONAL

Traducción

MODALIDAD

PARA ESTUDIANTES DE ÚLTIMO

CURSO

No

Descripción del puesto

English Teach

Estudios obligatorios

Baccalaureatus in Theologia

Grado en Administración y Dirección de Empresas

Grado en Derecho por la Universidad Pontificia Comillas

Grado en Enfermería por la Universidad Pontificia Comillas

Grado en Ingeniería en Tecnologías Industriales y Grado en Administración y Dirección de Empresas por la Universidad Pontificia Comillas

Máster Universitario en Acceso a la Abogacía por la Universidad Pontificia Comillas

Máster Universitario en Administración de Empresas (MBA) por la Universidad Pontificia Comillas

Máster Universitario en Ingeniería Industrial y Máster Universitario en Administración de Empresas (MBA) por la Universidad Pontificia Comillas

Máster Universitario en Psicología General Sanitaria por la Universidad Pontificia Comillas

Documentos requeridos

CV

INSCRIBIRME



## 2. Buscar ofertas de prácticas

### ¿Cómo Inscribirme a una oferta de prácticas?

Utilizando el botón “Inscribirme” tanto en el listado como en la ficha de la oferta.

Se han encontrado 1 oferta

---

APRENDER INGLÉS JUGANDO CON.

**English Teach**

English Teach

CONTRATO FIJO

10/01/2023

Madrid

**INSCRIBIRME**

A continuación, te aparecerá un cartel recordando que tus datos de perfil deben estar actualizados, con la opción de acceder para actualizarlos, o bien directamente confirmar que quieres ser candidato en esa oferta.

Te confirmará la inscripción y podrás visualizar en cualquier momento el estado de tus candidaturas, desde la opción “Mis candidaturas” desde el menú.

Puesto/ Empresa    Busca por localización    Buscar por sector    **FILTRO AVANZADO**

---

Se han encontrado 1 oferta

APRENDER INGLÉS JUGANDO CON

**English Teach**

English Teach

CONTRATO FIJO

**INSCRIBIRME**

**¡Recuerda!**

Asegúrate de que los datos de tu perfil están actualizados antes de inscribirte a una oferta. Actualízalo pinchando [aquí](#).

Por favor confirma que quieres ser candidato/a en esta oferta.

**INSCRIBIRME**    **CANCELAR**

10/01/2023

Madrid

### 3. Buscar ofertas de empleo

#### ¿Cómo acceder?

Para acceder al listado de ofertas de Empleo, debes seleccionar desde el menú la opción Buscar Ofertas de empleo (esta opción solo estará disponible para alumnos de último curso y alumni).



# 3. Buscar ofertas de Empleo

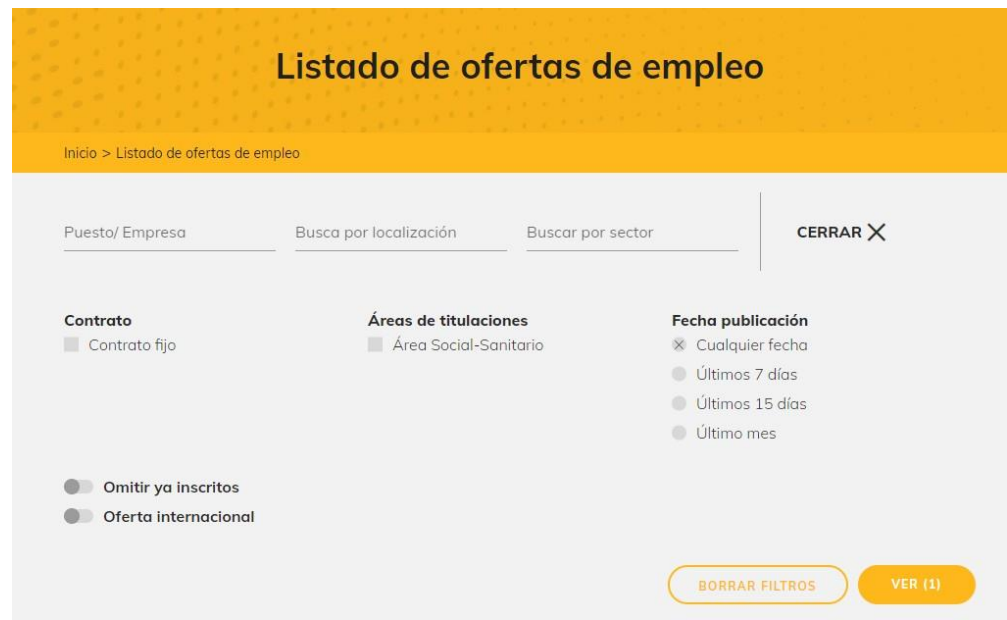
## ¿Cómo buscar las ofertas?

Al acceder a la opción del menú te aparecerá un listado de todas las ofertas y en la parte superior podrás buscar por puesto o empresa, por localización y por sector o bien realizar una búsqueda por medio del Filtro Avanzado



## ¿Cómo utilizar el filtro avanzado?

Al seleccionar la opción se desplegará nuevas opciones de filtro Tipo de contrato, área de titulaciones, Fecha de publicación y la posibilidad de omitir las ofertas ya inscritas o las internacionales, Luego de seleccionar los filtros utilizar el botón “Ver” y se actualizará el listado de Ofertas.



# 3. Buscar ofertas de empleo

## ¿Cómo Inscribirme a una oferta de Empleo?

Utilizando el botón “Inscribirme” tanto en el listado como en la ficha de la oferta.

Se han encontrado 1 oferta

FUNDACIÓN ALTIUS FRANCISCO DE VITORIA

**Psicóloga/o para Fundación**

Psicólogo/a para Fundación  
2-5 AÑOS | CONTRATO FIJO

24/01/2023

Madrid

INSCRIBIRME

A continuación, te aparecerá un cartel recordando que tus datos de perfil deben estar actualizados, con la opción de acceder para actualizarlos, o bien directamente confirmar que quieres ser candidato en esa oferta. Te confirmará la inscripción y podrás visualizar en cualquier momento el estado de tus candidaturas, desde la opción “Mis candidaturas” desde el menú.

Busca por localización

Buscar por sector

FILTRO AVANZADO

¡Recuerda!

Asegúrate de que los datos de tu perfil están actualizados antes de inscribirte a una oferta. Actualízalo pinchando [aquí](#).

Por favor confirma que quieres ser candidato/a en esta oferta.

INSCRIBIRME

CANCELAR



10/01/2023

Madrid

# 4. Propuesta de prácticas

## ¿Cómo acceder?

Para acceder a la propuesta de prácticas, debes seleccionar desde el menú la opción Propuesta de prácticas



- Buscar ofertas de prácticas
- Buscar ofertas de empleo
- Propuesta de prácticas
- Mis candidaturas
- Mis prácticas
- Encuestas
- Mi CV
- Cerrar sesión



## 4. Propuesta de prácticas

Si has encontrado una empresa en la que realizar tus prácticas académicas curriculares o extracurriculares. La valoraremos y asignaremos si cumple con todos los requisitos exigidos.

## ¿Cómo darla de alta?

Cuando accedas a la opción del menú, te pediremos los datos en 4 Pasos, en caso que desconozcas algún dato por favor indícanos “desconocido”.

## Paso 1. Datos académicos

Deberás indicar en el curso que te encuentras y que tipo de práctica vas a solicitar o proponer (Curricular o extracurricular)

### Datos académicos

Paso 1 de 4

Titulación/ Cargo

Máster Universitario en Ingeniería Industrial + Máster en Medioambiente y Transición Energética

Curso\*



¿Qué tipo de práctica vas a solicitar/proponer?\*

● Curricular ✕ Extracurricular

## Paso 2. Datos de la empresa

Primero deberás incluir el CIF/NIF y validar la empresa (esto comprobará si ya la tenemos en nuestros registros), en caso que no estén te solicitará que incluyas los datos de identificación, representante, etc.

### Datos de la empresa

Paso 2 de 4

Introduce el CIF de la empresa, donde vas a realizar las practicas.

CIF (empresa) o NIF (autónomo)\*

44332211x

El CIF proporcionado no existe en nuestra base de datos, por favor rellena los siguientes campos.

Nombre comercial\*

Nombre fiscal\*

# 4. Propuesta de prácticas

## Paso 3. Datos de contacto de la empresa

Primero deberás incluir el email y validar la empresa (esto comprobará si ya la tenemos en nuestros registros), en caso que no estén te solicitará que incluyas todos los datos de contacto:

Datos del contacto de la empresa

Paso 3 de 4

Introduce el email de tu contacto en la empresa.

Email\*

testtt@testtt.com

VALIDAR CONTACTO

No tenemos datos en nuestra base de datos de tu contacto, por favor rellena los datos.

Nombre\*

Apellidos\*

Puesto / Cargo\*

Teléfono 1\*







# 5. Mis candidaturas

## ¿Cómo acceder?

Para acceder a tus candidaturas a las ofertas, debes seleccionar desde el menú la opción “Mis candidaturas”



- Buscar ofertas de prácticas
- Buscar ofertas de empleo
- Propuesta de prácticas
- Mis candidaturas
- Mis prácticas
- Encuestas
- Mi CV
- Cerrar sesión



# 5. Mis candidaturas

## ¿Cómo consultar mis candidaturas?

Desde esta opción del menú podrás consultar tus candidaturas y el estado de las mismas, como así también filtrarlas, ya sean de Empleo o Prácticas, buscar por nombre del puesto y utilizar el filtro avanzado



Estas en 0 procesos de selección





Estas en 0 procesos de selección

## 6. Mis prácticas

### ¿Cómo acceder?

Para acceder a tus prácticas, debes seleccionar desde el menú la opción “Mis prácticas”



- Buscar ofertas de prácticas
- Buscar ofertas de empleo
- Propuesta de prácticas
- Mis candidaturas
- Mis prácticas**
- Encuestas
- Mi CV

Cerrar sesión

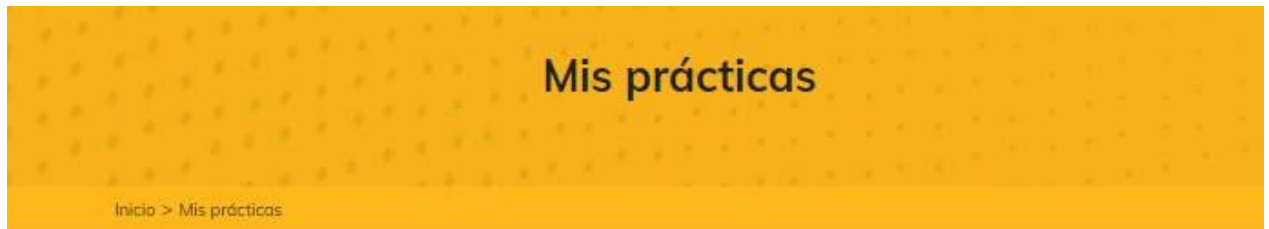


## 6. Mis prácticas

### ¿Cómo consultar mis prácticas?

En caso que tengas prácticas activas podrás ver toda la documentación referente a tus prácticas. En caso de dudas de tus prácticas podrás consultar al Servicio OPE:

[www.comillas.edu/ope](http://www.comillas.edu/ope)





En esta sección encontraras toda la documentación referente a tus prácticas.

No hay ninguna práctica o documentación de prácticas para mostrar. En caso de duda, por favor [contacta con nosotros](#)

## 7. Encuestas

### ¿Cómo acceder?

Para acceder a tus encuestas pendientes, debes seleccionar desde el menú la opción Encuestas



- Buscar ofertas de prácticas
- Buscar ofertas de empleo
- Propuesta de prácticas
- Mis candidaturas
- Mis prácticas
- Encuestas**
- Mi CV

Cerrar sesión

×

### ¿Cómo completarla?

En caso que tengas una encuesta pendiente podrás utilizar el botón completar la encuesta.


## Encuestas Pendientes

No hay encuestas disponibles

# 8. Mi CV

## ¿Cómo acceder?

Para acceder a tu CV, debes seleccionar desde el menú la opción “Mi CV”



- Buscar ofertas de prácticas
- Buscar ofertas de empleo
- Propuesta de prácticas
- Mis candidaturas
- Mis prácticas
- Encuestas
- Mi CV**

Cerrar sesión

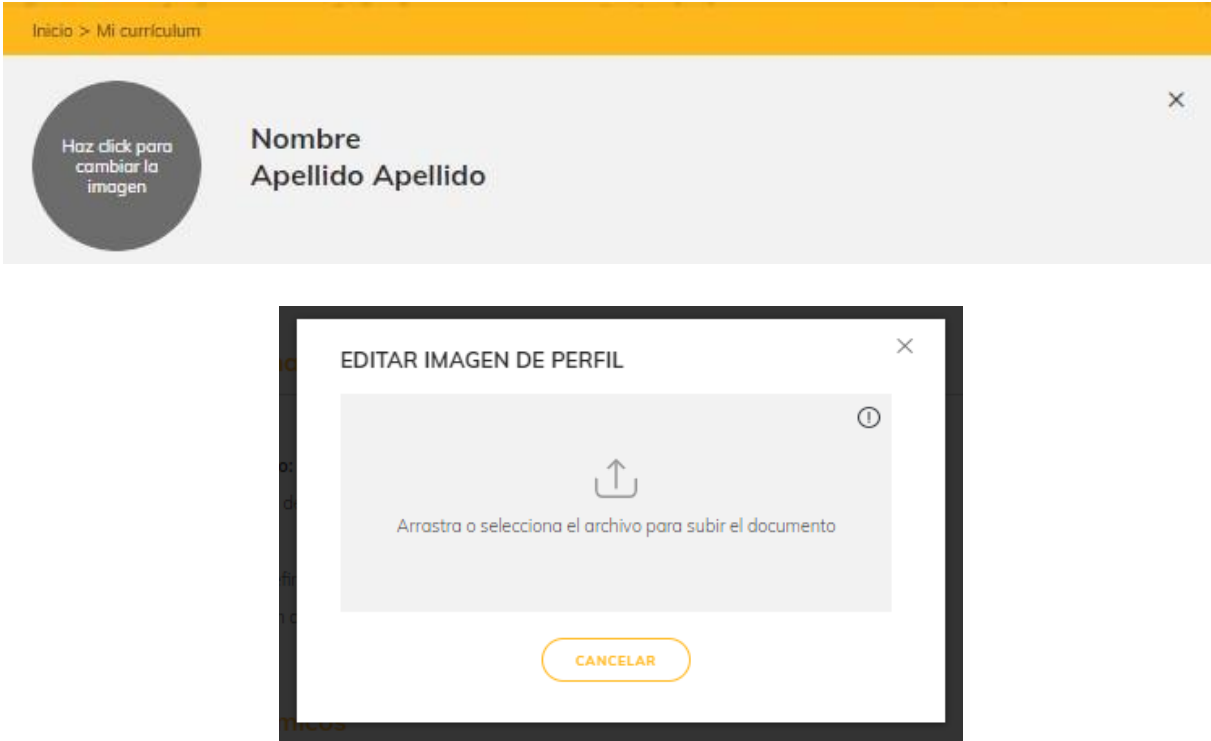


# 7. Mi CV

Podrás cambiar todos tus datos excepto DNI, Fecha de Nacimiento y teléfono.  
**A continuación, te indicamos paso a paso como cambiar cada sección de tu CV**

## ¿Cómo subir mi foto de perfil o actualizarla?

Puedes hacer click en la imagen de tu perfil, te dará la opción de arrastrar o subir la foto de tu ordenador y recortarla si es necesario.



## ¿Cómo modificar mi email personal y mi número de cuenta IBAN?

De tus datos personales, solo podrás cambiar desde el portal tu email personal y tu número de cuenta IBAN

Datos personales

DNI:

111111111K

Fecha de nacimiento:

23/04/1999

Email personal:

Sin definir

Movil:

686309822

Teléfono fijo:

Sin definir

Nº cuenta IBAN:

Sin definir

# 7. Mi CV

¿Cómo agregar o modificar los datos académicos?  
Selecciona “añadir nueva titulación” o modifica utilizando el lápiz

Datos académicos

Máster Universitario en Ingeniería Industrial + Máster en Medioambiente y Transición Energética  
Septiembre 2021 - Actualidad  
Centro: Escuela Técnica Superior de Ingeniería (ICAI)

Grado en Ingeniería en Tecnologías Industriales por la Universidad Pontificia Comillas  
Septiembre 2017 - Octubre 2021  
Centro: Escuela Técnica Superior de Ingeniería (ICAI)

⊕ AÑADIR NUEVA TITULACIÓN

A continuación, podrás incluir el título, fechas de inicio y finalización o indicar que actualmente está en curso, calificación y Lugar de estudio, posteriormente utiliza el botón “guardar” para grabar el nuevo dato académico.

Duración

📅 Fecha de inicio

📅 Fecha de fin

☒ Actual

Este campo es requerido

Universidad/Lugar de estudios\*

Centro en el que cursaste los estudios

Este campo es requerido

Título\*

Nombre de la titulación

El campo nombre de la oferta es obligatorio

Calificación

Calificación media del título

⊕ AÑADIR NUEVA TITULACIÓN

GUARDAR



# 7. Mi CV

## ¿Cómo agregar o modificar los datos profesionales?

En la sección Datos profesionales, podrás editar tus preferencias e información general utilizando el lápiz

### Datos profesionales



Linkedin: Sin definir

Trabajando actualmente: No

Permiso de trabajo en la UE: No

Años de experiencia: Sin experiencia

Mínima retribución: Sin definir

Linkedin: Indica link a tu perfil

Trabajando actualmente: No

☐ Permiso de trabajo en la UE: No

Años de experiencia: Sin experiencia

Mínima retribución:                      ▼

GUARDAR

# 7. Mi CV

## ¿Cómo agregar experiencia en los datos profesionales?

En la sección Datos profesionales con la opción “añadir nueva experiencia”

 [AÑADIR NUEVA EXPERIENCIA](#)

A continuación, deberás completar, el título del puesto, las fechas de duración, empresa, provincia, sector de la empresa y descripción del puesto, y finalmente con el botón “Añadir” quedará almacenada la nueva experiencia.

Titulo del puesto\*

Duración\*

Febrero 2023

Fecha de fin

Actualidad

Provincia\*

Provincia

Empresa\*

Empresa

Sector de la empresa\*

Sector de la empresa

Descripción del puesto\*

Escribe una descripción de las tareas desempeñadas

AÑADIR

# 7. Mi CV

## ¿Cómo añadir idiomas?

En la sección Idiomas, utilizar “Añadir Idioma”

Idiomas

+

Sin idiomas añadidos, pulsa en añadir idioma para añadirlo

+

[AÑADIR IDIOMA](#)

A continuación, indicar el idioma, nivel y si dispones de certificado, y finalmente para grabar el nuevo idioma utilizando el botón “guardar”

Idioma

▼

Nivel

▼

☐ Certificado: No

+

[AÑADIR IDIOMA](#)

GUARDAR

## ¿Cómo modifico mis datos de interés?

En la sección datos de interés podrás modificar las opciones de acuerdo a tus intereses. (si estás en búsqueda activa de empleo, permiso de conducir o coche propio, periodo de preferencia de prácticas, si estás disponible para viajar o cambios de residencia o trabajar en el exterior.  
Utilizando el lápiz.

Datos de interés

Búsqueda activa de prácticas: No ⓘ

Búsqueda activa de empleo: No ⓘ

Disponible para trabajar en el extranjero: No

Permiso de conducir: No

Disponible para cambio de residencia: No

Coche propio: No

Disponible para viajar: No

Periodo preferencia de prácticas: Sin definir

## 7. Mi CV

### ¿Cómo añadir sectores de interés y otros intereses?

En dichas secciones puedes añadir los sectores e intereses de preferencia.

#### Sectores de interés



No hay sectores de interés añadidos, pulsa en añadir para añadirlos

[AÑADIR SECTOR DE INTERÉS](#)

#### Otros intereses



Sin intereses especificados

[AÑADIR INTERESES](#)

### ¿Cómo añadir programas informáticos?

En dicha sección podrás utilizar el “+” y buscar de la lista el programa que quieres agregar.

#### Programas informáticos



No hay programas informáticos añadidos, pulsa en añadir para añadirlos



Escribe para buscar



.NET  
ADOBE ACROBAT XPRO  
ANALÍTICA WEB - GOOGLE ANALYTICS  
AUTOCAD  
Asana  
CMS ( WORDPRESS - PRESTASHOP - MAGENTO - JOOMLA - DRUPAL)  
Css  
DREAMWEAVER

## 7. Mi CV

### ¿Cómo añadir Documentación?

En dicha sección podrás utilizar el “+” o “añadir documentación” y buscar de la lista de tipos de documento.

#### Documentación adjunta ⓘ



No hay documentos añadidos , pulsa en añadir documento para añadirlo

[AÑADIR DOCUMENTACIÓN](#)

#### Documentación adjunta ⓘ



No hay documentos añadidos , pulsa en añadir documento para añadirlo

Selecciona un documento

▼  
Listado de documentos  
CV  
Carta de presentación  
Carta de recomendación  
CV en inglés  
Otro tipo de documento



**COMILLAS**

UNIVERSIDAD PONTIFICIA

ICAI

ICADE

CIHS